



Unternehmensportal für die
Ammersee-Region



Jetzt
Unternehmen
registrieren!

WILLKOMMEN IM UNTERNEHMENSportal FÜR DIE AMMERSEE-REGION

Unternehmensregistrierung schnell und einfach!

**www.greifenberg-ammersee.de - www.schondorf-ammersee.de -
www.eching-ammersee.de – Ein Portal für die ganze Region!**

Die Ammersee-Region bietet eine große Vielfalt an Unternehmen. Ob Handwerk, Handel oder Dienstleistungen – in der Region finden alle Branchen eine Heimat. Das neue Regionalportal vernetzt die Unternehmen der Region und stellt sie übersichtlich und kategorisiert dar. Für die Bürger:innen wird dadurch die Suche nach den richtigen Profis für die Anliegen wesentlich einfacher.

Mit einer Registrierung Ihres Unternehmens erhöhen Sie Ihre Sichtbarkeit und werden Teil des zentralen, digitalen Netzwerkes unserer Region am Ammersee. Wirken Sie aktiv mit am Prozess der

digitalen Transformation und nutzen Sie das Regionalportal für die Suche nach Fachkräften und Ausbildungsplätzen.

Das Regionalportal bietet Ihrem Unternehmen zum Unternehmenseintrag auch attraktive, redaktionelle Darstellungsmöglichkeiten an. Schicken sie uns gerne einen Artikel und Bilder über Neuigkeiten aus Ihrem Betrieb oder platzieren Ihr Logo direkt auf der Landing-Page.

Eine detaillierte Anleitung dazu finden Sie auf den folgenden Seiten.

Gemeinde Greifenberg
Hauptstraße 32
86926 Greifenberg

Kontakt
Telefon: 08192 256
E-Mail: gemeinde@greifenberg-ammersee.de

Um sich zu registrieren, einfach diesem Link folgen:

<https://www.greifenberg-ammersee.de/unternehmensregister/>

Sie können hier mit wenigen Klicks einen Unternehmenseintrag vornehmen. Folgen Sie dazu einfach den einzelnen Schritten unserer Anleitung.

Klicken Sie für den Start des Registrierungsprozesses bitte auf die Schaltfläche „Unternehmen registrieren“.

Es öffnet sich ein Eingabe-Formular (unten abgebildet). Dieses füllen Sie bitte aus. Wählen Sie dazu zunächst eine Anrede aus und geben Namen und Vornamen ein.

The screenshot shows the 'Unternehmen registrieren' (Register Company) page, Step 1 of 3. The header includes the logo of 'Schondorf am Ammersee' and navigation links for various municipal departments. The left sidebar contains 'Unternehmen registrieren' and 'Unternehmen Login'. The main content area is titled 'Unternehmen registrieren' and includes a sub-header 'Sie haben ein Unternehmen oder Gewerbe?'. Below this, there is explanatory text about the database and a link to register. The form itself is titled 'Schritt 1 von 3' and has three tabs: 'Ansprechpartner' (selected), 'Firmendaten', and 'Abschluss'. The 'Ansprechpartner' tab contains fields for 'Anrede *' (dropdown menu with 'Herr' selected), 'Vorname *' (text input with 'Max'), and 'Nachname *' (text input with 'Mustermann'). Below these is a 'Funktion' field with 'Marketing Management' entered. At the bottom of this tab are fields for 'Telefon *' (input '08152 12 34 5667'), 'Mobil Telefonnummer' (input '01590127 34.5667'), and 'Fax' (empty). A blue 'weiter' button is at the bottom right.

Hinweis: Grundsätzlich sind die mit einem roten Stern markierten Eingabefelder Pflichtfelder, die ausgefüllt werden müssen.

Klicken Sie nun auf „weiter“ und Sie gelangen zum zweiten Teil des Formulars.

The screenshot shows the 'Unternehmen registrieren' (Register Company) page, Step 2 of 3. The header and sidebar are identical to the previous screenshot. The main content area is titled 'Unternehmen registrieren' and includes the same sub-header and explanatory text. The form is titled 'Schritt 2 von 3' and has three tabs: 'Ansprechpartner', 'Firmendaten' (selected), and 'Abschluss'. The 'Firmendaten' tab contains fields for 'Firmenname *' (text input with 'Müller GmbH' and a hint 'Beispieladresse: Müller GmbH'), 'Zusatz' (empty text input), 'Hausanschrift' (with 'Straße / Nr *' and 'An der Mühle 9'), 'Postanschrift' (with 'Postfach'), 'Postleitzahl *' (input '80938'), 'Ort *' (input 'Schondorf'), and 'Postleitzahl' (empty) and 'Ort' (empty). A blue 'zurück' button is at the bottom left, and a blue 'weiter' button is at the bottom right.

Hier geben Sie Ihre Firmendaten ein. In der Zeile „Zusatz“ können Sie genauer spezifizieren, welches Handwerk oder welche Dienstleistung Sie anbieten. Sind alle Pflichtfelder ausgefüllt, klicken Sie auf „weiter“, um zum Formularabschnitt 3 zu gelangen.

Schondorf am Ammersee

Rathaus & Verwaltung | Bauen & Wohnen | Wirtschaft & Infrastruktur | Bildung & Soziales | Kultur & Freizeit | Umwelt & Energie

[Unternehmen registrieren](#)

[Unternehmen Login](#)

Unternehmen registrieren

Sie haben ein Unternehmen oder Gewerbe?

Diese Datenbank bietet die Möglichkeit, gezielt Informationen über Ihr **Unternehmen** abzurufen. Unternehmenseigene Internetseiten sind über einen Link direkt erreichbar.

Um Ihr Unternehmen kostenlos in diese Datenbank einzutragen, melden Sie sich hier an.

Unternehmen registrieren

Schritt 3 von 3

Ansprechpartner | Firmendaten | Abschluss

E-Mail *

max@musermann.de

Die E-Mail-Adresse wird als Benutzernamen verwendet

Passwort *

.....

Absenden

[zurück](#)

Nach erfolgreicher Eintragung des Unternehmens, können Sie Ihre gemachten Angaben mit Ihrem **Benutzernamen** und Ihrem **Passwort** selbstständig bearbeiten.

Hier geben Sie Ihre E-Mail-Adresse ein und legen ein Passwort fest.

Wichtig: Die hier hinterlegte E-Mail sowie Ihr Passwort sind künftig wichtig, um Ihren Beitrag jederzeit verändern oder bearbeiten zu können. Bitte speichern Sie sich diese Daten gut ab! Es gibt keine Mindestanforderungen für das Passwort.

Nachdem Sie Ihre E-Mail-Adresse und Passwort eingegeben haben, klicken Sie auf „absenden“. Das System führt Sie automatisch wieder auf die erste Eingabeseite. Dort weist ein Textblock Sie darauf hin, dass Ihre Registrierung erfolgreich war.

Schondorf am Ammersee

Rathaus & Verwaltung | Bauen & Wohnen | Wirtschaft & Infrastruktur | Bildung & Soziales | Kultur & Freizeit | Umwelt & Energie

Gemeinde Schondorf > [Unternehmen registrieren](#)

[Unternehmen registrieren](#)

[Unternehmen Login](#)

Unternehmen registrieren

Sie haben ein Unternehmen oder Gewerbe?

Diese Datenbank bietet die Möglichkeit, gezielt Informationen über Ihr **Unternehmen** abzurufen. Unternehmenseigene Internetseiten sind über einen Link direkt erreichbar.

Um Ihr Unternehmen kostenlos in diese Datenbank einzutragen, melden Sie sich hier an.

Unternehmen registrieren

- Erfolgreiche Registrierung**
Sie haben sich erfolgreich registriert.

Schritt 1 von 3

Ansprechpartner | Firmendaten | Abschluss

Anrede * | Vorname * | Nachname *

Herr | |

Funktion

Telefon * | Mobil Telefonnummer | Fax

Direkt im Anschluss erhalten Sie folgende E-Mail an die angegebene E-Mail-Adresse:

Ihre Registrierung bei VG Schondorf

Vielen Dank für Ihre Registrierung und dem damit verbundenen Interesse an der Unternehmensdatenbank

Bitte klicken Sie auf den nachfolgenden Link, um Ihre Registrierung abzuschließen:

Email-Adresse bestätigen

Sollte der Link nicht funktionieren, kopieren Sie diesen Link in die Adresszeile Ihres Browsers:
https://www.schondorf-ammersee.de/regionalkarte/unternehmen-registrieren?b-edith2/regionalmap_p2%5Baction%5D=confirmRegistration&tx-edith2/regionalmap_p2%5Bcontroller%5D=Customer&tx-edith2/regionalmap_p2%5Btoken%5D=4ef46e66466987546c857929ef5e578ac65f9c68&c-hash=76771c2b5ff0936321cfe07d288335

© die Netzwerkstatt 2021

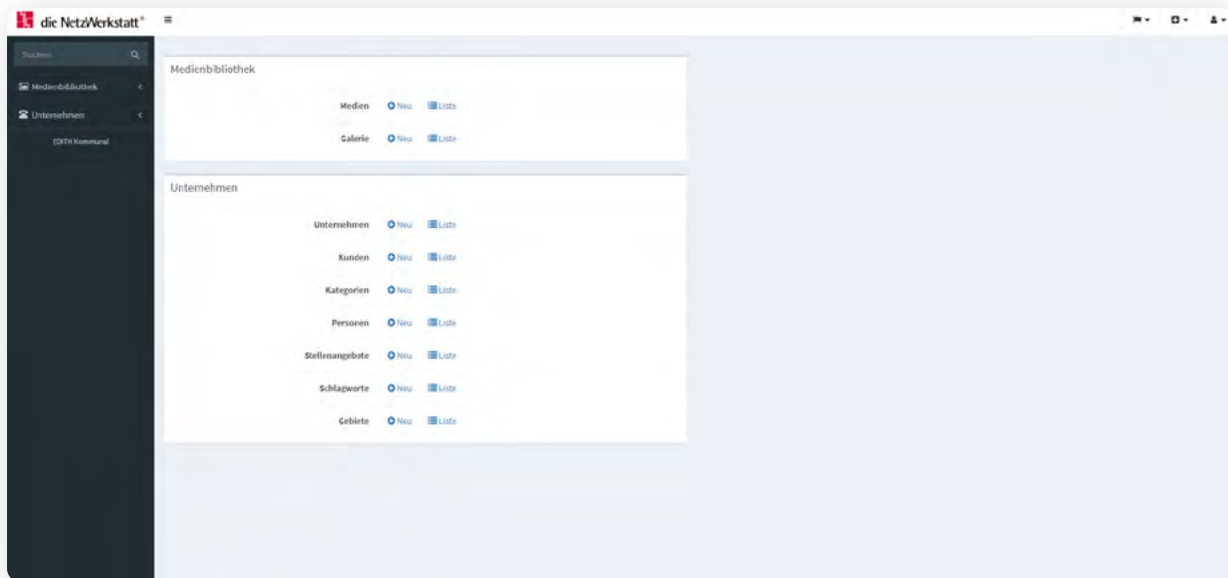
Klicken Sie nun auf die Schaltfläche „E-Mail-Adresse bestätigen“. Ihr Browser öffnet nun folgende Seite:

The screenshot shows the website of Schondorf am Ammersee. The header includes the logo and navigation links: Rathaus & Verwaltung, Bauen & Wohnen, Wirtschaft & Infrastruktur, Bildung & Soziales, Kultur & Freizeit, and Umwelt & Energie. The breadcrumb trail reads 'Gemeinde Schondorf > Unternehmen registrieren'. On the left, there are links for 'Unternehmen registrieren' and 'Unternehmen Login'. The main heading is 'Unternehmen registrieren'. Below it, a message states: 'Sie haben ein Unternehmen oder Gewerbe? Diese Datenbank bietet die Möglichkeit, gezielt Informationen über Ihr Unternehmen abzurufen. Unternehmensinterne Internetseiten sind über einen Link direkt erreichbar. Um Ihr Unternehmen kostenlos in diese Datenbank einzutragen, melden Sie sich hier an.' A green box with a checkmark indicates 'Erfolgreiche Registrierung' and 'Sie haben sich erfolgreich registriert.' Below this, a progress bar shows 'Schritt 1 von 3' with steps: Ansprechpartner, Firmendaten, and Abschluss. The 'Ansprechpartner' section contains fields for 'Anrede' (dropdown menu with 'Herr' selected), 'Vorname', 'Nachname', 'Funktion', 'Telefon', 'Mobil Telefonnummer', and 'Fax'.

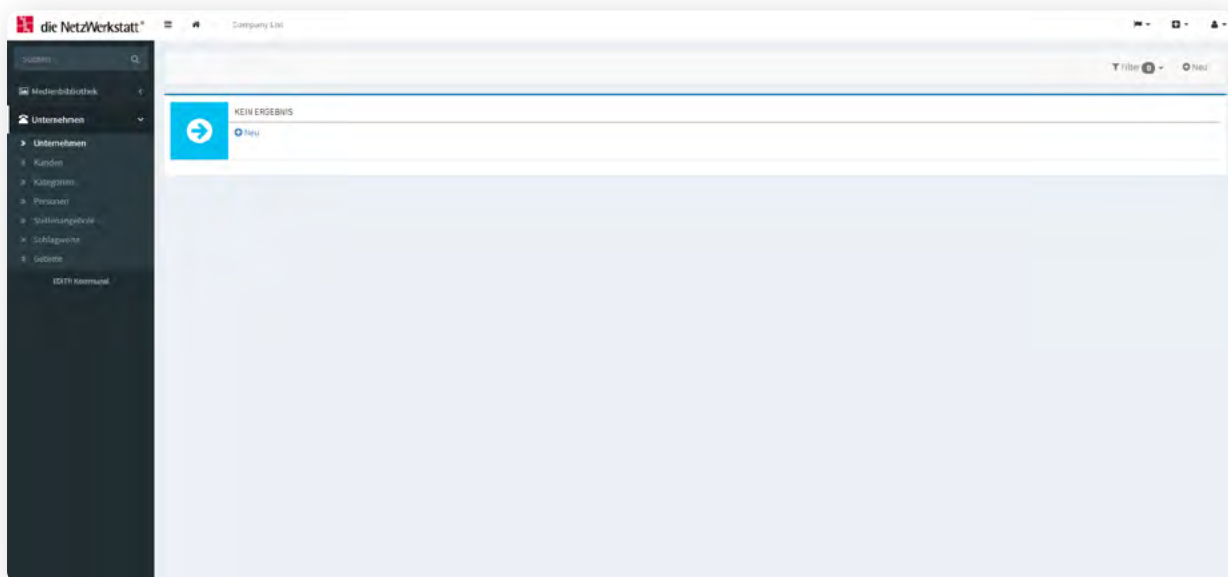
Klicken Sie nun auf die Schaltfläche „Unternehmen Login“. Der Klick führt Sie zur Eingabemaske für das Portal:

The screenshot shows the login page for 'die NetzWerkstatt EDITH Kommunal'. The header features the logo and the text 'die NetzWerkstatt® EDITH Kommunal'. The main heading is 'Authentifizierung'. Below it, there is a login form with fields for 'Benutzername' and 'Passwort'. There is a checkbox for 'An mich erinnern' and a blue button labeled 'Anmelden'. A link for 'Passwort vergessen?' is also present.

Geben Sie hier die hinterlegte E-Mail-Adresse als Benutzernamen ein und tippen Sie Ihr Passwort in die Zeile, klicken Sie dann auf „anmelden“. Das System führt Sie auf die Administrationsseite, auf der Sie Ihren Eintrag pflegen und verwalten können.



Nun können Sie Ihren eigentlichen Unternehmenseintrag vornehmen. Klicken Sie dazu auf die Schaltfläche „Unternehmen“ Symbol „neu“.



In diesem Schritt gelangen Sie zur Eingabemaske, in der Sie den Unternehmenseintrag gestalten können.

Geben Sie nun in der Eingabemaske den Namen Ihres Unternehmens und einen kurzen Text, der Ihr Unternehmen zusammenfassend beschreibt ein. Fügen Sie nun Ihr Firmenlogo hinzu, indem Sie über die Schaltfläche „neu“ ein Bild aus Ihrem Dateienverzeichnis hochladen. Fügen Sie nun auf dieselbe Weise ein Bild Ihres Unternehmens hinzu.

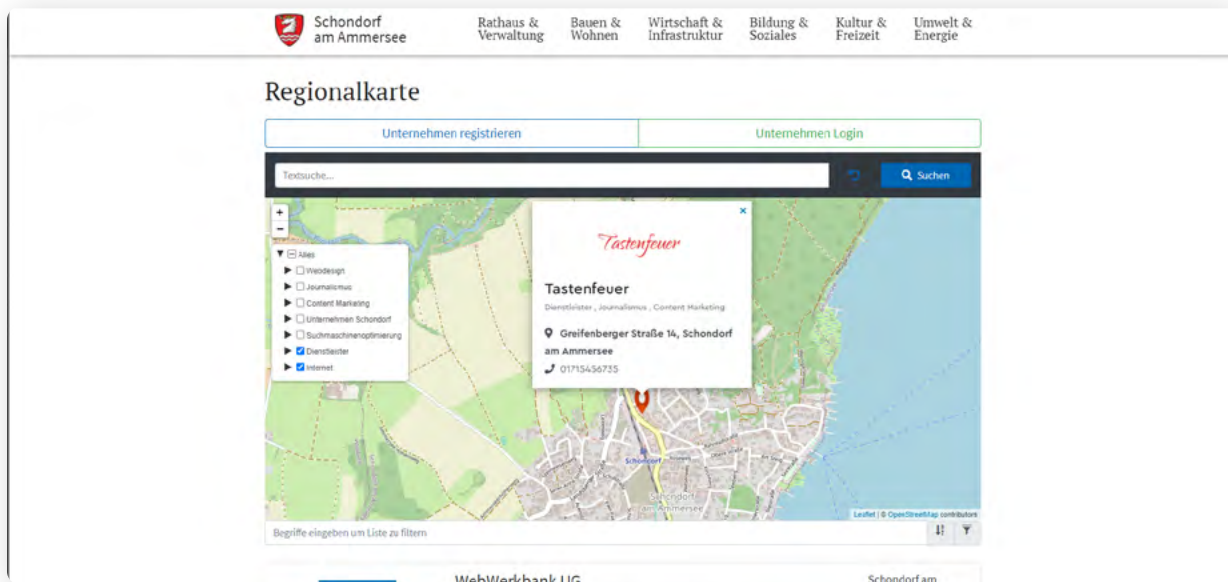
Hinweis: Achten Sie darauf, nur Bilddateien der Typen gif, jpg oder png hochzuladen. Zudem kann nur ein einzelnes Logo hochgeladen werden.

Beim Klick auf die Eingabezeile „Branchen“ werden Ihnen Branchen vorgeschlagen, aus denen Sie die auswählen, die zu Ihrem Unternehmen passen. In der Eingabezeile "Schlagworte" können Sie Stichwörter eintragen, die in der Suche nach Ihrem Unternehmen berücksichtigt werden. Speichern Sie Ihren bisherigen Eintrag mit der Schaltfläche „Hinzufügen“.

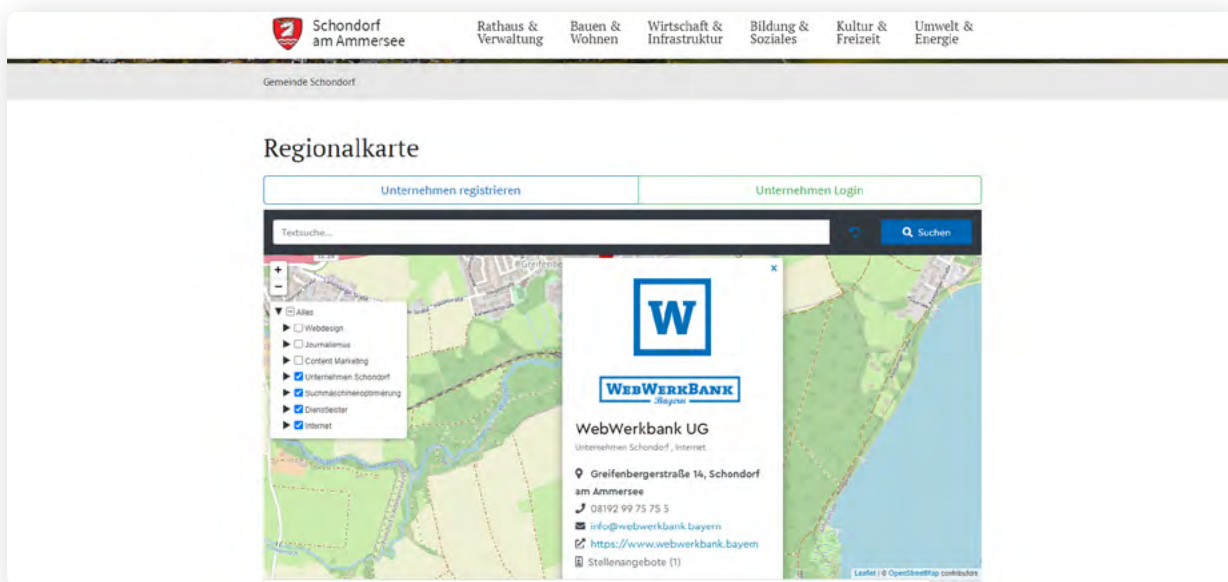
Sie gelangen nun in die Eingabemaske „Kontaktinformationen“.

Nehmen Sie hier die für Sie relevanten Eintragungen vor und speichern Sie durch Klick auf die Schaltfläche „Hinzufügen“.

Sie gelangen nun automatisch in die Eingabemaske „Ortsspezifische Daten“.



Ihr Unternehmenseintrag sieht nun in etwa aus wie hier abgebildet. Bei Premium-Einträgen öffnet sich ein großes Fenster, in dem auch Ihr Infotext und genauere Infos abgebildet sind.



Hier ein Beispiel für einen Premium-Eintrag.



Details

Allgemein

Stellenangebote (1)

Schaukasten

Unternehmen Schondorf Internet



WebWerkbank UG

Greifenbergerstraße 14, 86938 Schondorf am Ammersee

Webentwicklung für Mittelstand und Kommunen Individuelle Weblösungen für Industrie, Handel und Tourismus

Die WebWerkbank ist eine Fullservice-Agentur aus Bayern mit Sitz in Windach und Schondorf im schönen Oberbayern. Bei uns bekommen Firmen und Kommunen ein Rundum-Sorglos-Paket

Modernes Webdesign, individuelle Inhouse-Programmierung, zertifizierte Webanwendungen, klassische Medien und eine persönliche Kundenbetreuung – das sind die Eckpfeiler unseres Erfolges.

Mit einem interdisziplinären Team von 16 Gestalter:innen und Programmier:innen begleiten wir Projekte von der Beratung über die gestalterische Konzeption, die Projektsteuerung und Produktionsabwicklung bis hin zur langfristigen After Sales Betreuung.

Wir sind ihr Partner bei der langfristigen digitalen Weiterentwicklung und stehen als Berater an Ihrer Seite.



Infos

Postadresse

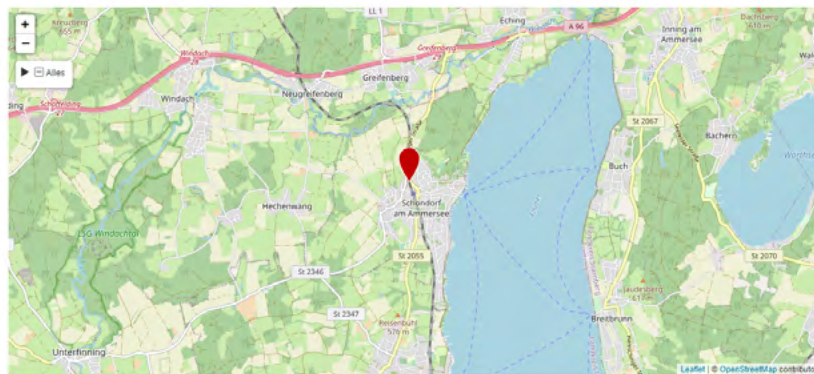
Kontakte

Telefon: 08192 99 75 75 5

E-Mail: [info\[at\]webwerkbank.bayern](mailto:info[at]webwerkbank.bayern)

Webseite: <https://www.webwerkbank.bayern>

Verkehrsanbindung: BRB Augsburg - Schongau
A96 München - Lindau



[Zurück zu Unternehmen](#)

Die Detailseite Ihres Unternehmens sollte nun in etwa so aussehen wie hier abgebildet. Ihren Unternehmenseintrag können Sie nach der redaktionellen Freischaltung auf der Umgebungskarte finden.

Diese finden sie hier:

<https://www.greifenberg-ammersee.de/Unternehmensregister/>